

TUTORIAL PARA LA AUTOMATRÍCULA EN ESTUDIOS DE GRADO

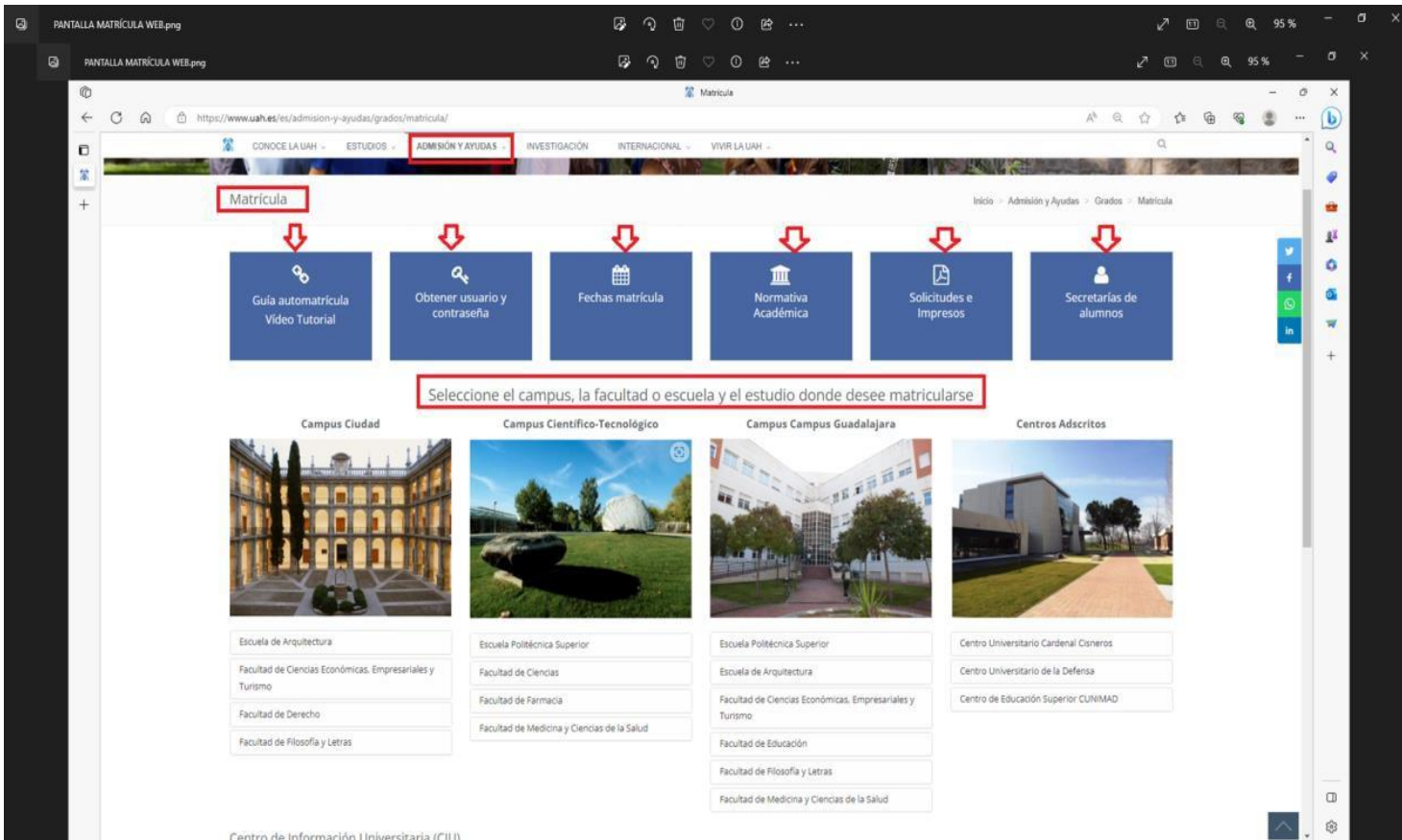
CURSO ACADÉMICO 2024-25

FECHAS DE MATRÍCULA

Esta información se ha elaborado para ayudarte en la realización de la AUTOMATRÍCULA.





Antes de acceder a la aplicación informática, te recomendamos leer atentamente las siguientes páginas.

Desde la dirección [WEB INFORMACIÓN MATRÍCULA](https://www.uah.es/es/admision-y-ayudas/grados/matricula/), podrás disponer de toda la información relativa al proceso de matrícula, así como los datos de contacto de tu Secretaría de Alumnos.



The screenshot displays the 'Matrícula' (Matriculation) web page of the Universidad de Alcalá. The page is titled 'Matrícula' and features a navigation menu with options like 'CONOCE LA UAH', 'ESTUDIOS', 'ADMISIÓN Y AYUDAS', 'INVESTIGACIÓN', 'INTERNACIONAL', and 'VIVIR LA UAH'. The main content area is divided into several sections:

- Matrícula** (highlighted with a red box): This section contains six blue buttons with white icons and text: 'Guía automatrícula Video Tutorial', 'Obtener usuario y contraseña', 'Fechas matrícula', 'Normativa Académica', 'Solicitudes e Impresos', and 'Secretarías de alumnos'. Red arrows point from the 'Matrícula' header to each of these buttons.
- Selección de Campus y Estudios** (highlighted with a red box): This section is titled 'Seleccione el campus, la facultad o escuela y el estudio donde desee matricularse'. It is divided into four columns, each representing a different campus or center:

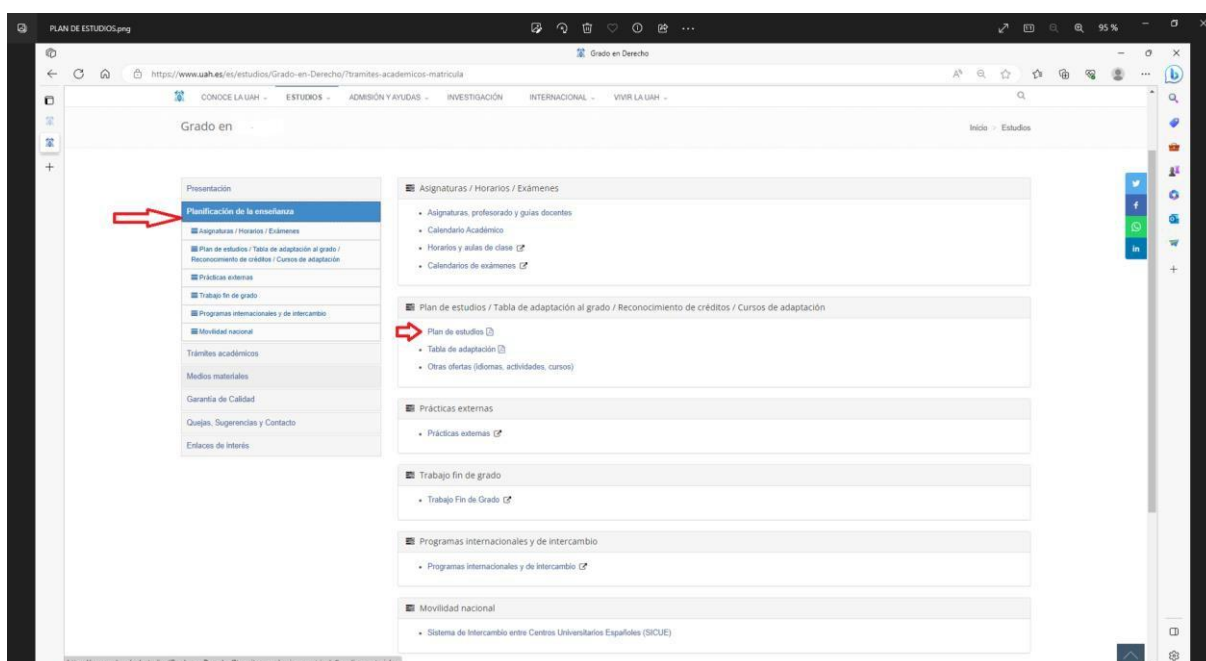
Campus Ciudad	Campus Científico-Tecnológico	Campus Campus Guadalajara	Centros Adscritos
			
<ul style="list-style-type: none">Escuela de ArquitecturaFacultad de Ciencias Económicas, Empresariales y TurismoFacultad de DerechoFacultad de Filosofía y Letras	<ul style="list-style-type: none">Escuela Politécnica SuperiorFacultad de CienciasFacultad de FarmaciaFacultad de Medicina y Ciencias de la Salud	<ul style="list-style-type: none">Escuela Politécnica SuperiorEscuela de ArquitecturaFacultad de Ciencias Económicas, Empresariales y TurismoFacultad de EducaciónFacultad de Filosofía y LetrasFacultad de Medicina y Ciencias de la Salud	<ul style="list-style-type: none">Centro Universitario Cardenal CisnerosCentro Universitario de la DefensaCentro de Educación Superior CUNIMAD

Centro de Información Universitaria (CIUI)

ANTES DE COMENZAR LA AUTOMATRÍCULA

PASOS PREVIOS

- Selecciona **Campus**, **Facultad/Escuela** y el **Grado** correspondiente y accede al apartado **Planificación Académica**. **Es imprescindible consultar el plan de estudios y los horarios** de las diferentes asignaturas.



- Si eres **beneficiario de algún tipo de gratuidad o reducción de precios de matrícula**, has debido presentar el documento acreditativo en tu Secretaría de Alumnos. Si no lo has hecho, el programa de automatrícula no te permitirá chequear el descuento.

NORMATIVA REDUCCIÓN / EXENCIÓN DE PRECIOS PÚBLICOS

- **Es condición necesaria estar al corriente de pago de la matrícula de cursos anteriores**, en caso contrario, abona los recibos pendientes y posteriormente contacta con tu Secretaría de Alumnos para solicitar matrícula.
- Consulta el apartado Normativa Académica y la **documentación a presentar** antes y después de la matrícula **DOCUMENTOS A PRESENTAR**

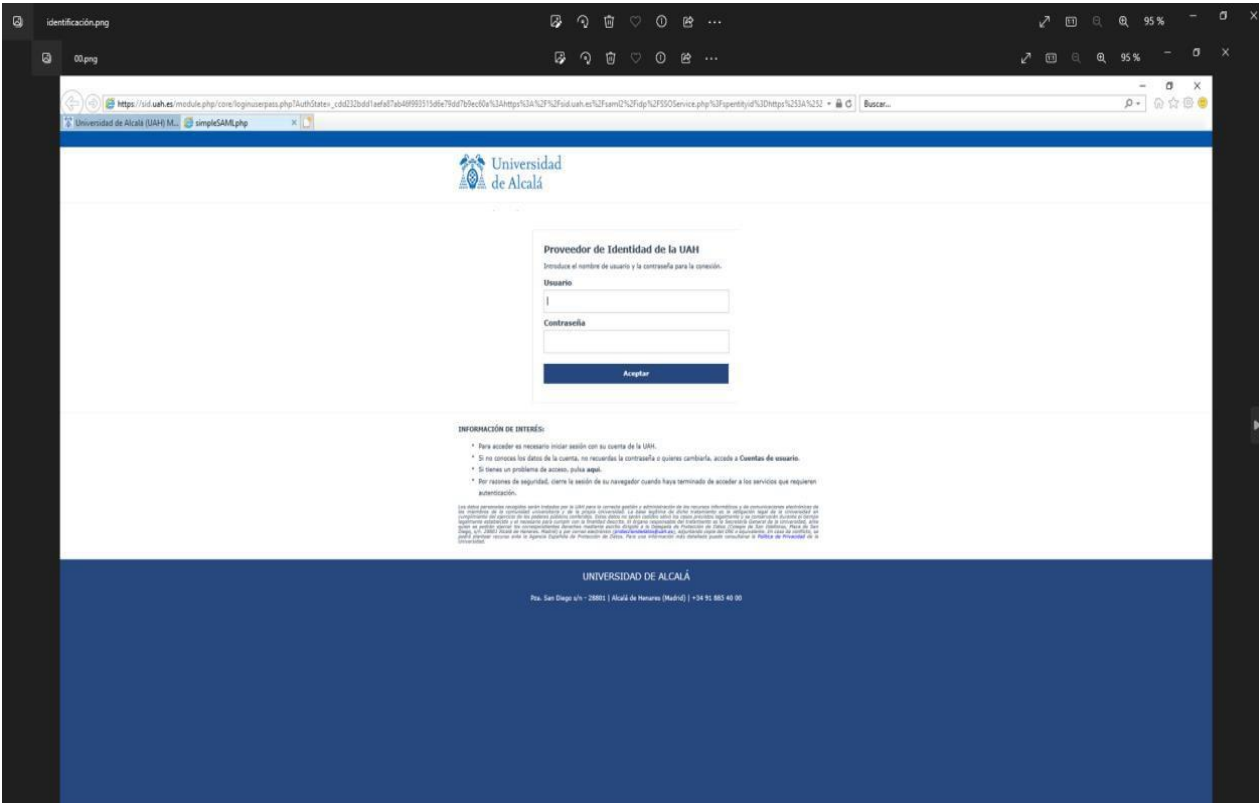
REGISTRO PARA EL ACCESO A LOS SERVICIOS TELEMÁTICOS

Para acceder a la aplicación informática de automatrícula se te requerirá **nombre de usuario y contraseña**, para obtenerlo:

[Si eres estudiantes de nuevo ingreso](#) y realizaste la EvAU en la Universidad de Alcalá, se te han proporcionado ya estos datos.

Si no los recuerdas, realizaste la EvAU en otra Universidad, o existe alguna incidencia, accede a [OBTENER USUARIO Y CONTRASEÑA](#)

[Estudiantes veteranos](#). Si has estado matriculado en años anteriores ya tienes estos datos; si no los recuerdas consulta la dirección [Gestion-de-identidades/cuentas-de-usuario](#)



The screenshot shows a web browser window displaying the login page of the Universidad de Alcalá. The page has a blue header with the university's logo and name. Below the header, there is a central login form titled "Proveedor de Identidad de la UAH". The form contains two input fields: "Usuario" and "Contraseña", followed by an "Aceptar" button. Below the login form, there is a section titled "INFORMACIÓN DE INTERÉS:" which contains several bullet points providing additional information about the login process. At the bottom of the page, there is a footer with the text "UNIVERSIDAD DE ALCALÁ" and contact information.

Universidad de Alcalá

Proveedor de Identidad de la UAH

Introduce el nombre de usuario y la contraseña para la sesión.

Usuario

Contraseña

Aceptar

INFORMACIÓN DE INTERÉS:

- Para acceder es necesario iniciar sesión con su cuenta de la UAH.
- Si no conoce los datos de la cuenta, no recuerdas la contraseña o quiere cambiarla, accede a [Cuentas de usuarios](#).
- Si tienes un problema de acceso, pulsa aquí.
- Por razones de seguridad, cierra la sesión de su navegador cuando haya terminado de acceder a los servicios que requieren autenticación.

Los datos personales recogidos serán utilizados para la gestión de la cuenta de usuario y la administración de los recursos informáticos y de comunicaciones de la Universidad de Alcalá. La información personal de los usuarios será utilizada para la gestión de la cuenta de usuario y la administración de los recursos informáticos y de comunicaciones de la Universidad de Alcalá. La información personal de los usuarios será utilizada para la gestión de la cuenta de usuario y la administración de los recursos informáticos y de comunicaciones de la Universidad de Alcalá. La información personal de los usuarios será utilizada para la gestión de la cuenta de usuario y la administración de los recursos informáticos y de comunicaciones de la Universidad de Alcalá.

UNIVERSIDAD DE ALCALÁ

Plza. San Diego s/n - 28802 | Alcalá de Henares (Madrid) | +34 91 885 40 00

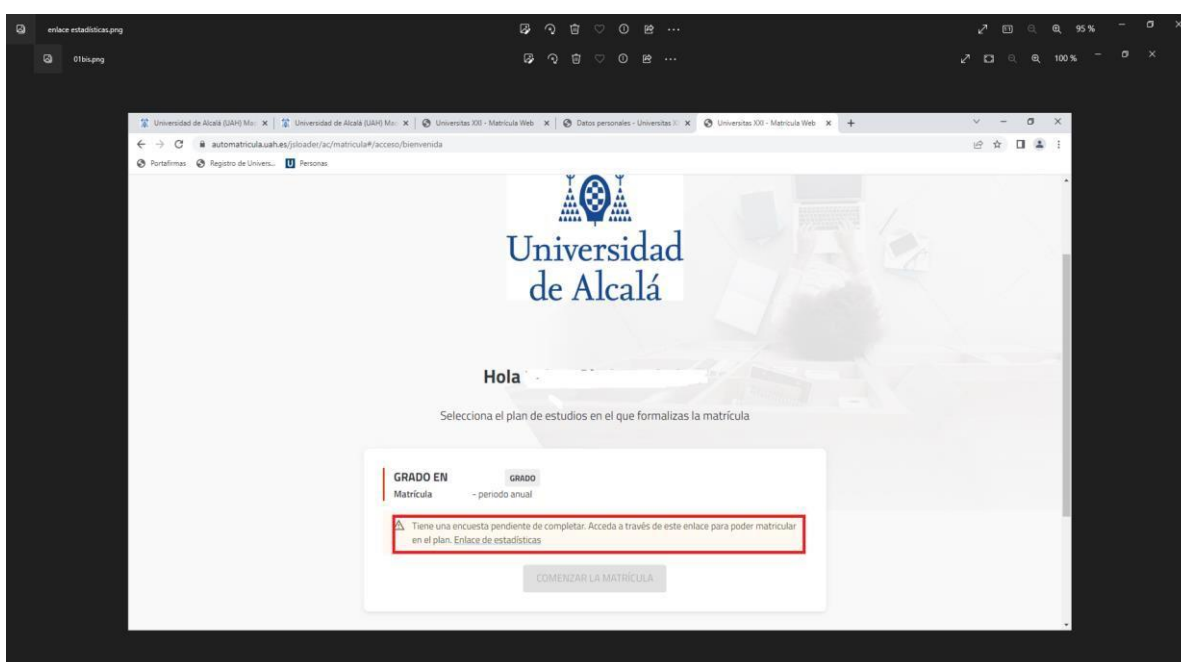
PROGRAMA INFORMÁTICO DE AUTOMATRÍCULA

ENLACE ACCESO APLICACIÓN DE AUTOMATRÍCULA

Navegadores soportados en los navegadores: Mozilla Firefox, Google Chrome, Edge, Safari.


La aplicación informática de **AUTOMATRÍCULA** está abierta desde las 9:30 horas del día de inicio hasta las 23:00 del día fin del plazo correspondiente, de forma ininterrumpida.

➤ **Pantalla 1** [Selecciona el plan de estudios](#) en el que solicitas matrícula.



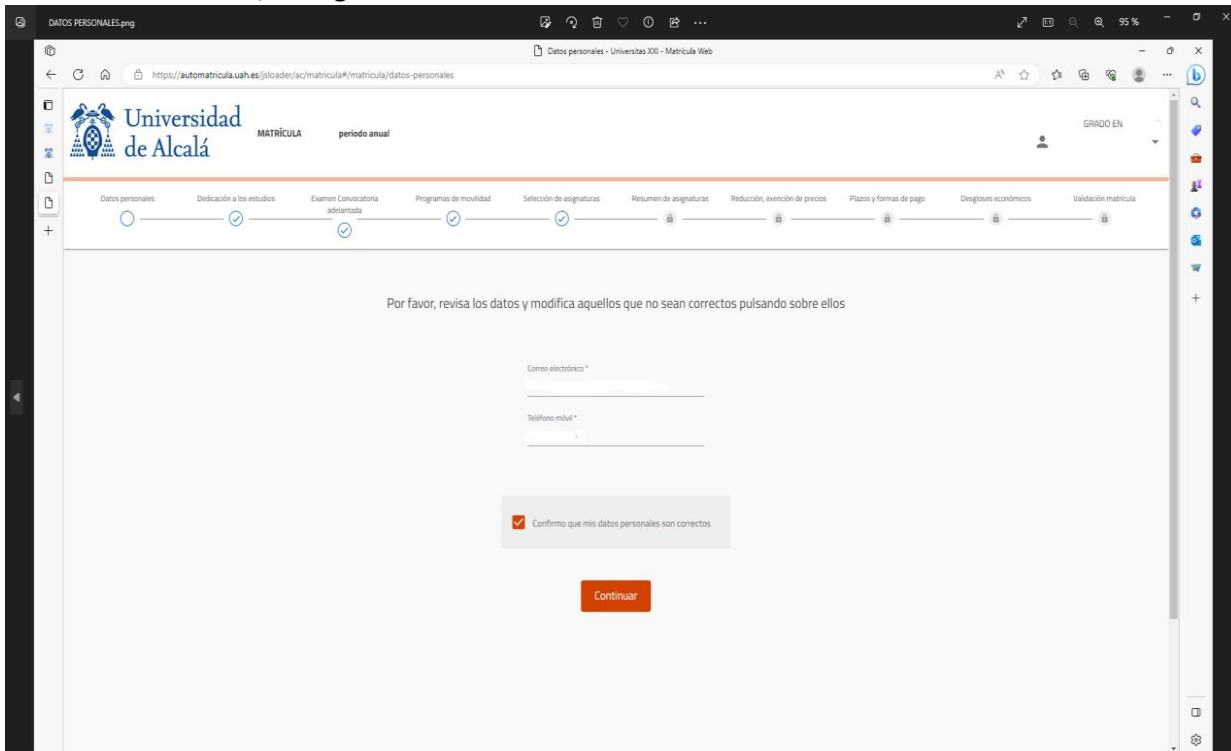
➤ **Pantalla 2** Antes de comenzar la matrícula, la aplicación solicita [cumplimentar encuesta sobre datos estadísticos](#). Si no completas la encuesta, no podrás continuar. Puedes consultar la política de protección de datos de la UAH y los derechos que te asisten en el enlace [PROTECCIÓN DE DATOS DE CARÁCTER PERSONAL](#). Cuando finalices chequea el botón COMPLETAR y pulsa cerrar una vez completada la encuesta.

Ahora ya puedes COMENZAR LA MATRÍCULA ¡!!!

- Observa el sistema de navegación del programa. Está dividido en “vagones” que corresponden a las pantallas por las que irás pasando y te permite conocer la fase del proceso en la que estás. En cada una de las pantallas dispones de información adicional pinchando sobre el icono 

Revisa los datos que aparecen en pantalla.
Si adviertes errores, corrígelos.

DATOS PERSONALES



Si los datos son correctos pulsa CONFIRMAR Y CONTINUAR

DEDICACIÓN A LOS ESTUDIOS

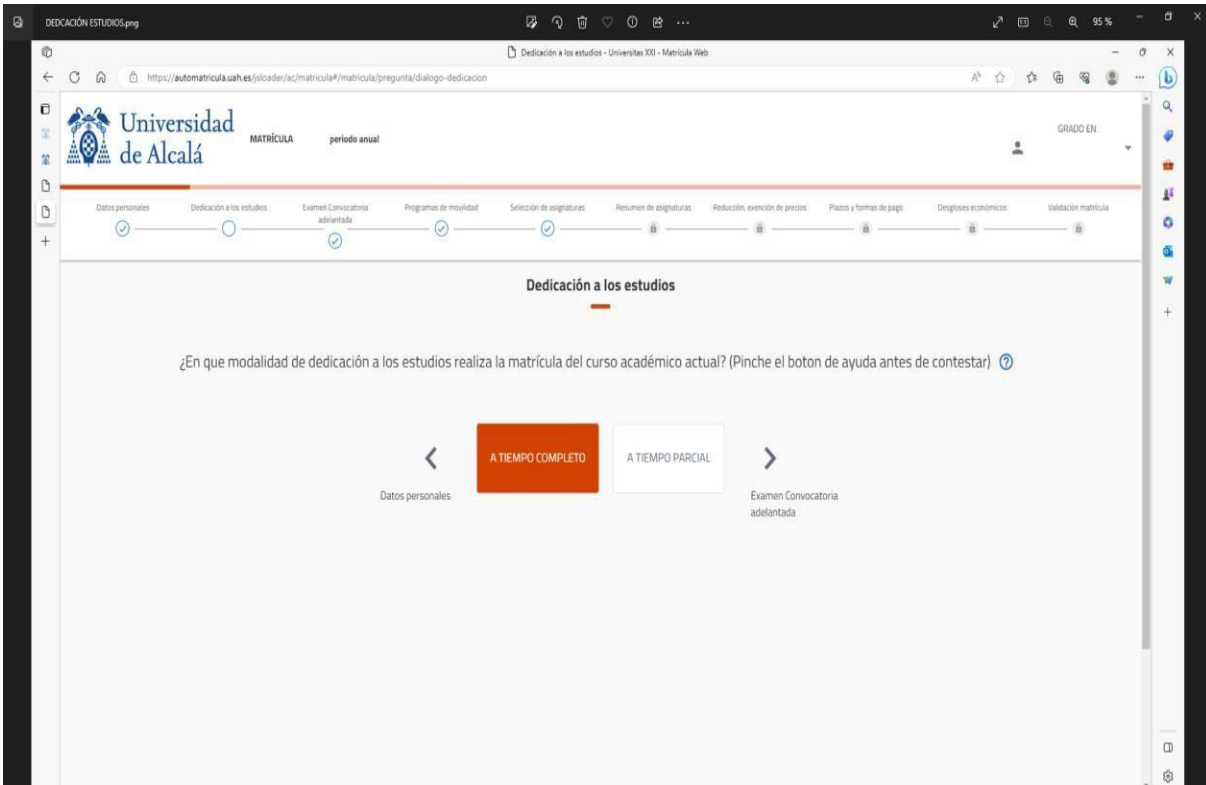
La UAH ofrece a los estudiantes la posibilidad de matricularse en dos modalidades

Tiempo completo, si matriculas 60 créditos o más.

Tiempo parcial, si matriculas entre 24 y 48 créditos.

[NORMATIVA NÚMERO DE CRÉDITOS A MATRICULAR](#)

Selecciona tu opción

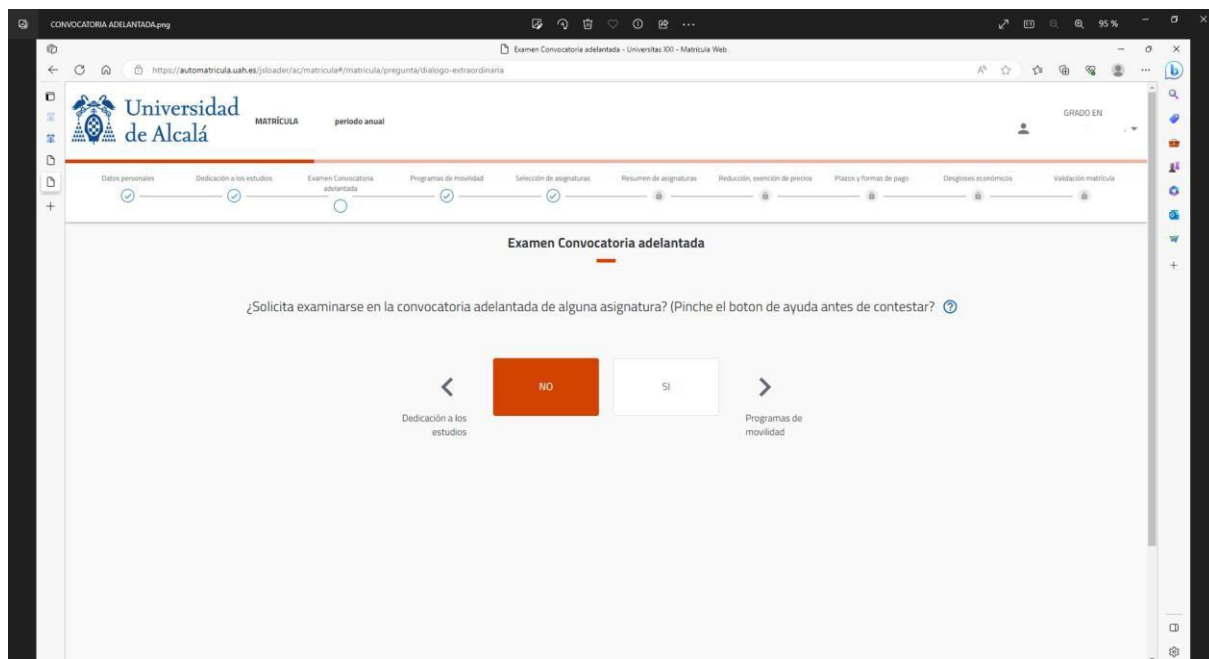


EXAMEN CONVOCATORIA ADELANTADA

Para poder optar a la convocatoria adelantada de exámenes el número de créditos ECTS pendientes, excluyendo el Trabajo Fin de Grado y las Prácticas Externas, deberán ser igual o inferior a 32 y deberá haber sido evaluado al menos una vez de las asignaturas que solicite convocatoria adelantada. Si vas a solicitar esta convocatoria en alguna asignatura, selecciona SÍ

[Normativa convocatoria adelantada](#)

Si eres estudiante de nuevo ingreso selecciona NO.

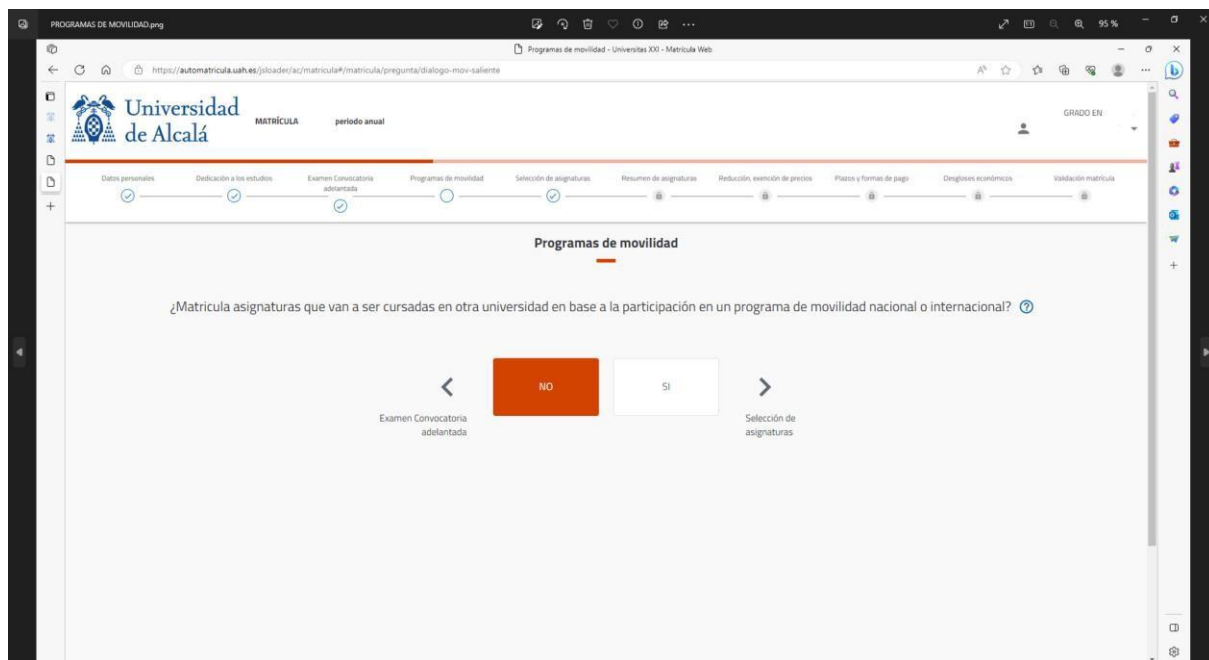


PROGRAMAS DE MOVILIDAD

Si cursas estudios mediante Programas de movilidad nacional o internacional, señala SÍ en esta pantalla.

[MATRÍCULA PROGRAMAS DE INTERCAMBIO](#)

Si eres estudiante de nuevo ingreso selecciona NO.



PROGRAMAS DE MOVILIDAD

¿Matricula asignaturas que van a ser cursadas en otra universidad en base a la participación en un programa de movilidad nacional o internacional?

NO SI

Examen Convocatoria adelantada Selección de asignaturas

SELECCIÓN DE ASIGNATURAS

En esta pantalla ya tienes que seleccionar las asignaturas para las que solicitas matrícula.

-Observarás agrupación por cursos y tipología.

-Al pinchar en cada asignatura, de existir varios grupos de docencia, aparecerán desplegados para que pueda elegir tu opción. Selecciona las asignaturas en las que solicitas matrícula

-Si seleccionas en el botón HORARIOS, obtendrás más información sobre la asignatura.

Si el apartado de los grupos de cada asignatura te genera alguna duda, continua y finaliza el proceso de automatrícula. A continuación, traslada tu consulta a la Secretaría de Alumnos correspondiente.

Si eres estudiantes de nuevo ingreso, despliega PRIMER CURSO y te aparecerán todas las asignaturas que lo componen.

Si eres estudiante veterano, recuerda que:

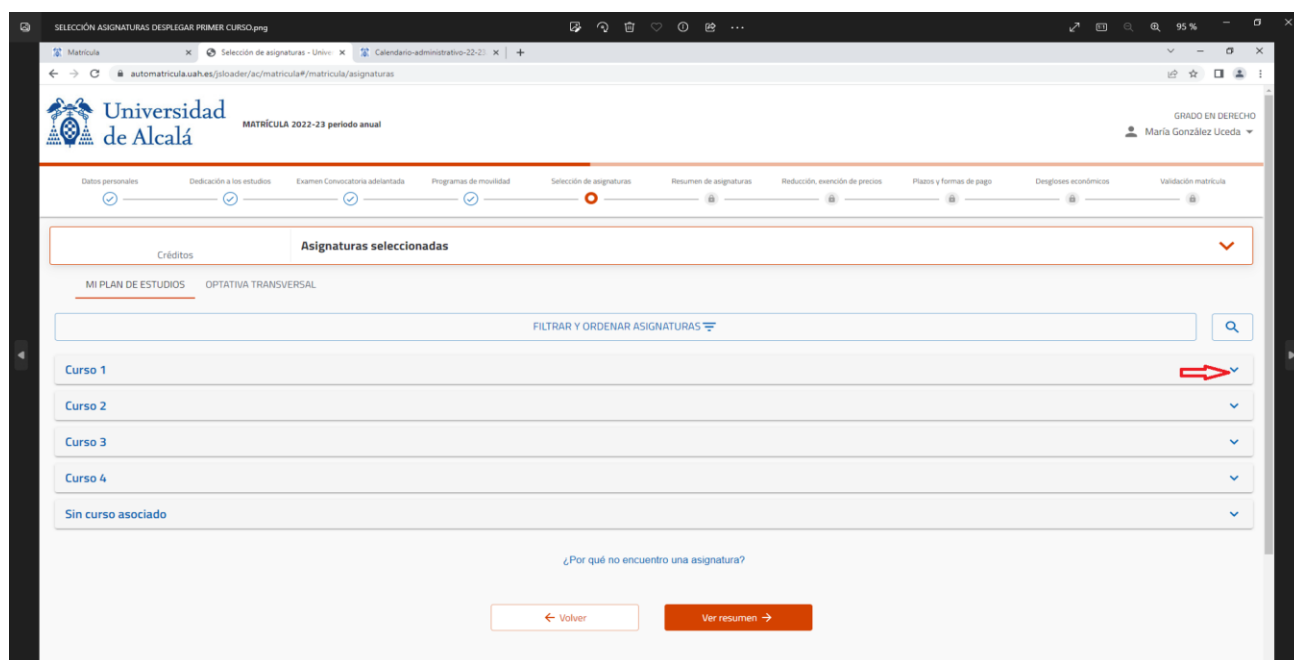
-SIN CURSO ASIGNADO. Son códigos genéricos para utilizar por estudiantes que cursarán programas de intercambio, y en el momento actual desconocen correspondencia entre asignaturas.

-Si has contestado SÍ, en vagones anteriores sobre MOVILIDAD/CONVOCATORIA ADELANTADA, recuerda MARCAR aquí cada de las asignaturas implicadas.

-Existe **obligación de incluir en la matrícula de cada curso, asignaturas nunca matriculadas de cursos anteriores al más alto que se matricule, por un número de créditos no inferior a 30, para matrículas a tiempo completo, o 12 para matrículas a tiempo parcial, de ser el caso.**

[NORMATIVA NÚMERO DE CRÉDITOS A MATRICULAR](#)

Algunas asignaturas tienen límite de plazas. Si no hubiera plazas libres, el sistema no te permitirá elegir esa asignatura. Elige otra asignatura.



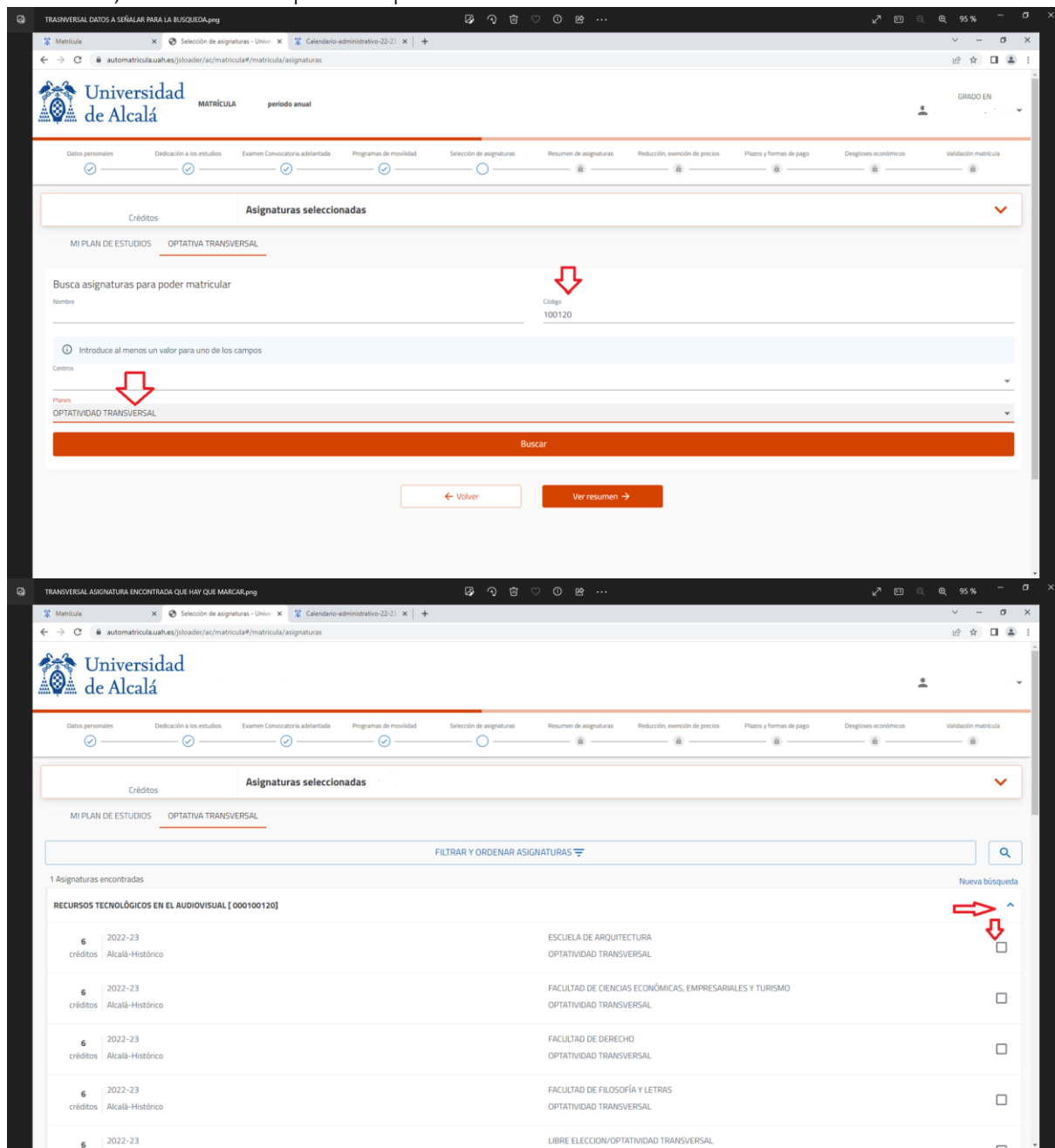
Solo si tu plan de estudios contempla la realización de asignaturas transversales para seleccionarlas

Tienes que aportar sólo dos datos:

- Código de la asignatura
- Apartado Plan, señalar OPTATIVIDAD TRANSVERSAL (**No procede indicar tu plan de estudios**)

Si todo ha ido bien, APARECERÁ LA ASIGNATURA y podrás chequearla para que figure como parte de tu matrícula

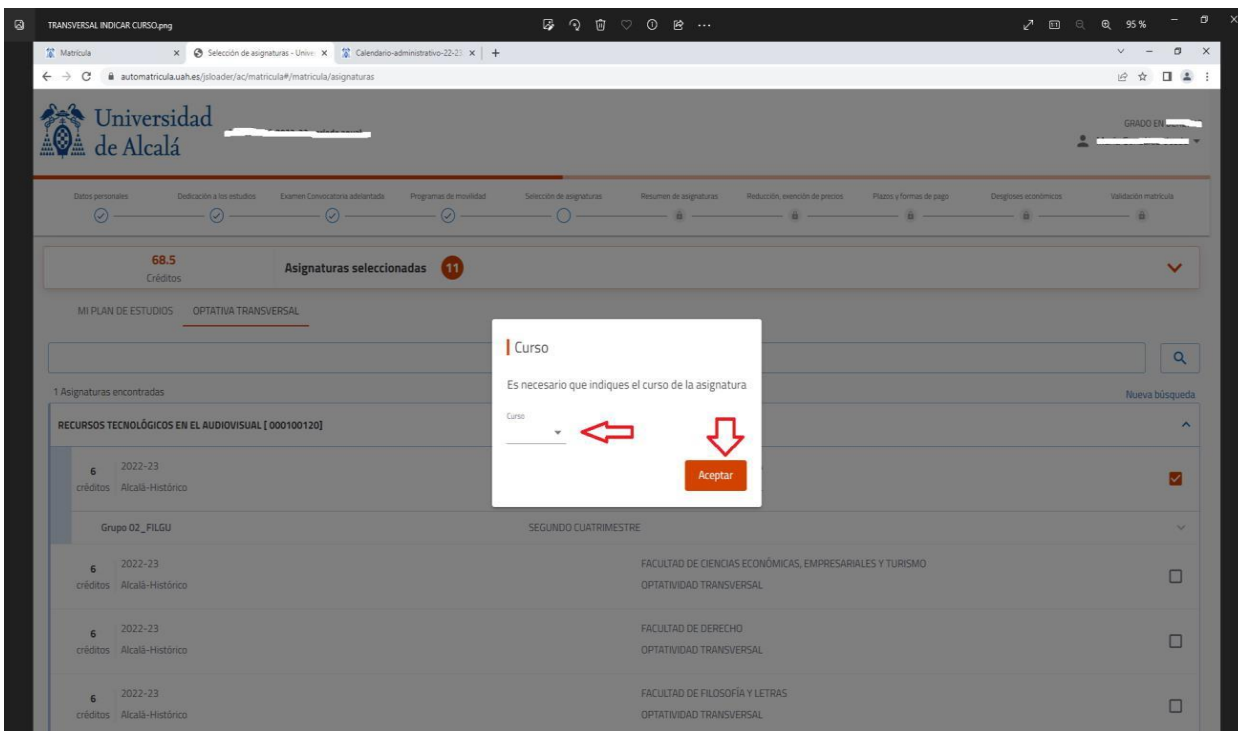
Por último, señala el curso que corresponda



The first screenshot shows the 'Asignaturas seleccionadas' (Selected Subjects) section. It has a search bar for 'Nombre' and 'Código' (with '100120' entered). Below the search bar, there are dropdown menus for 'Centros' and 'Planes', with 'OPTATIVIDAD TRANSVERSAL' selected in the 'Planes' dropdown. A red arrow points to the 'Buscar' (Search) button.

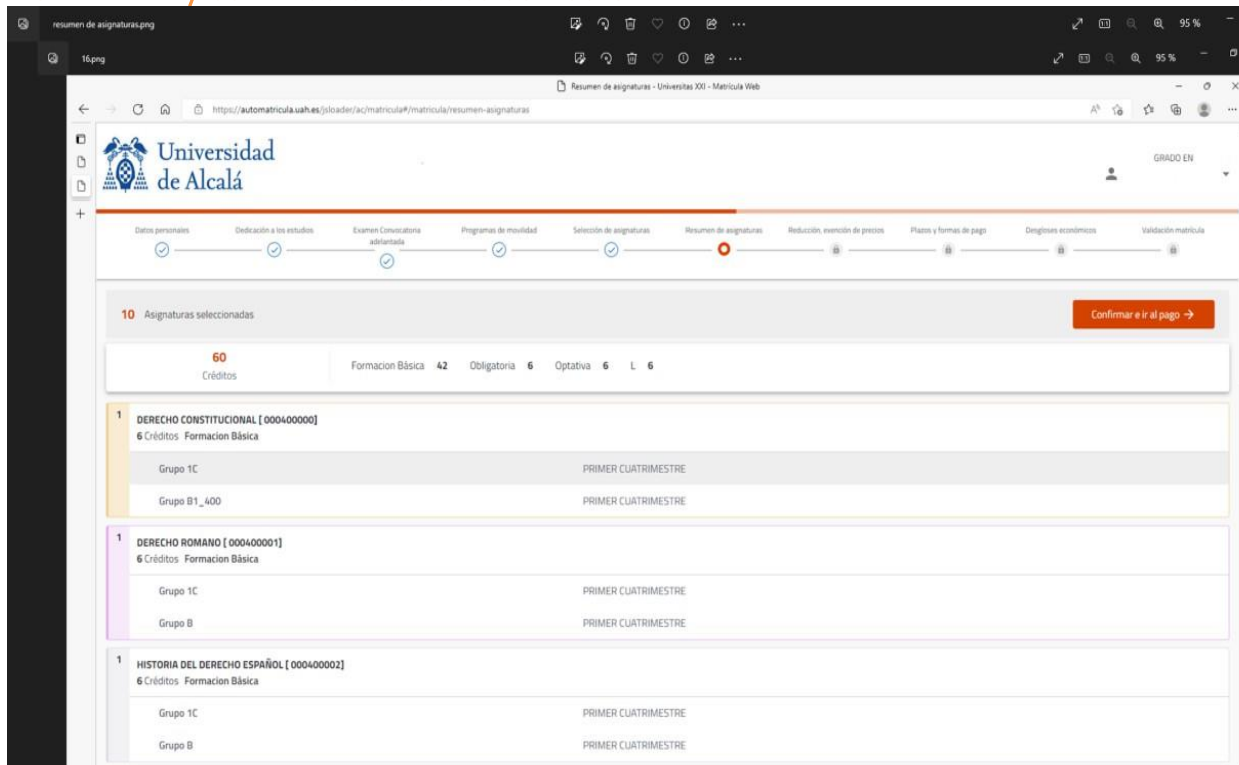
The second screenshot shows the results of the search. It displays a table of transversal subjects. A red arrow points to the 'Nueva búsqueda' (New search) button in the top right corner of the results area.

RECURSOS TECNOLÓGICOS EN EL AUDIOVISUAL [000100120]			
6 créditos	2022-23	Alcalá-Histórico	ESCUELA DE ARQUITECTURA OPTATIVIDAD TRANSVERSAL
6 créditos	2022-23	Alcalá-Histórico	FACULTAD DE CIENCIAS ECONÓMICAS, EMPRESARIALES Y TURISMO OPTATIVIDAD TRANSVERSAL
6 créditos	2022-23	Alcalá-Histórico	FACULTAD DE DERECHO OPTATIVIDAD TRANSVERSAL
6 créditos	2022-23	Alcalá-Histórico	FACULTAD DE FILOSOFÍA Y LETRAS OPTATIVIDAD TRANSVERSAL
6	2022-23		LIBRE ELECCION/OPTATIVIDAD TRANSVERSAL



En esta pantalla verás las asignaturas seleccionadas y los créditos
Si adviertes algún error, puedes pasar a las pantallas anteriores por el sistema de vagones o por el botón VOLVER
CONFIRMA y continua si todo es correcto

RESUMEN DE ASIGNATURAS



Esta pantalla únicamente está destinada a los estudiantes que tengan derecho a reducción o exención de precios de matrícula. Si no es tu caso, continua sin señalar nada

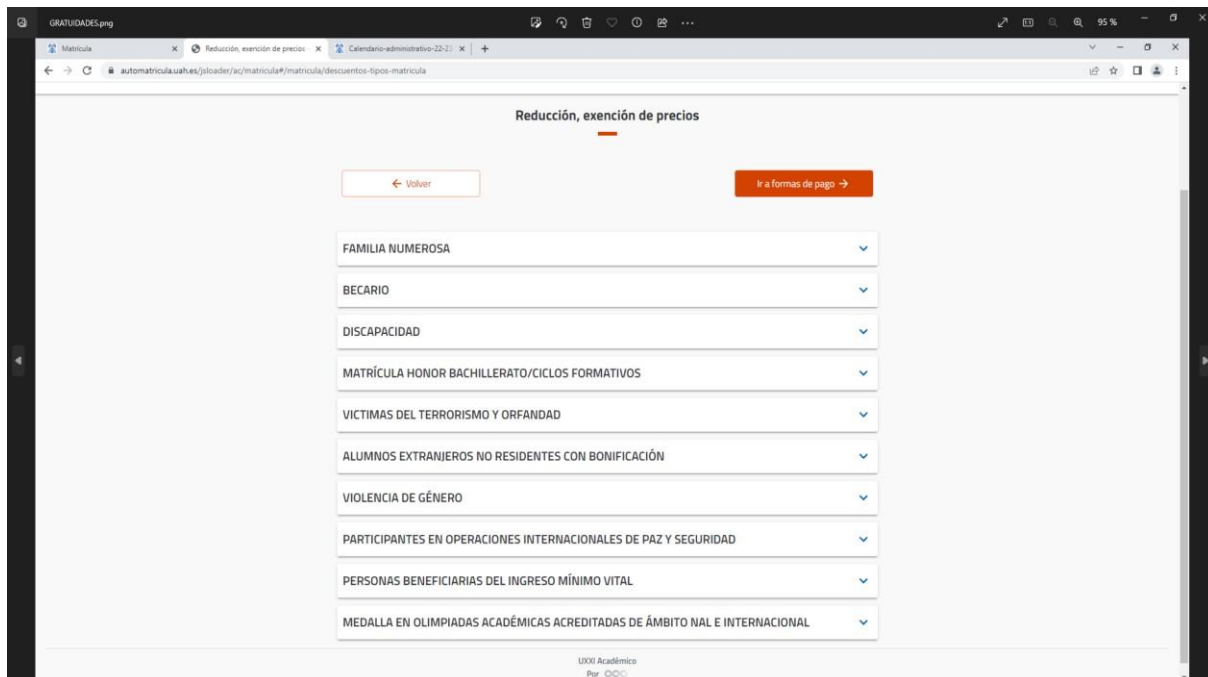
Si tienes derecho a exención o reducción de precios de matrícula, señala el apartado que corresponda.

Solo podrás chequear la casilla correspondiente, si previamente has presentado el documento acreditativo en tu Secretaría de Alumnos

De no haberlo hecho, continua con la automatrícula. Cuando hayas finalizado, remite a la Secretaría de Alumnos el documento correspondiente. Se pondrán en contacto contigo sobre la procedencia o no del descuento.

BECARIO. Sólo podrán chequear esta casilla aquellos estudiantes que previamente hayan solicitado beca de carácter general del Ministerio de Educación para el curso 2024-25 en el plazo establecido (finalizó el 10/05/2024), y que cumpliendo los requisitos académicos necesarios, no hayan recibido notificación del Ministerio de denegación de su beca por motivos económicos a fecha de realización de la matrícula.

IMPORTANTE: Todos aquellos solicitantes de beca que, cumpliendo los requisitos económicos, hayan modificado los datos de Universidad y/o Estudios con Universidad y/o Estudios con respecto a su solicitud inicial, deberán modificar dichos datos en el plazo señalado por el Ministerio (previsiblemente en septiembre). Consultar página web del Ministerio de Educación o escribir un correo para más información a seccion.becas@uah.es



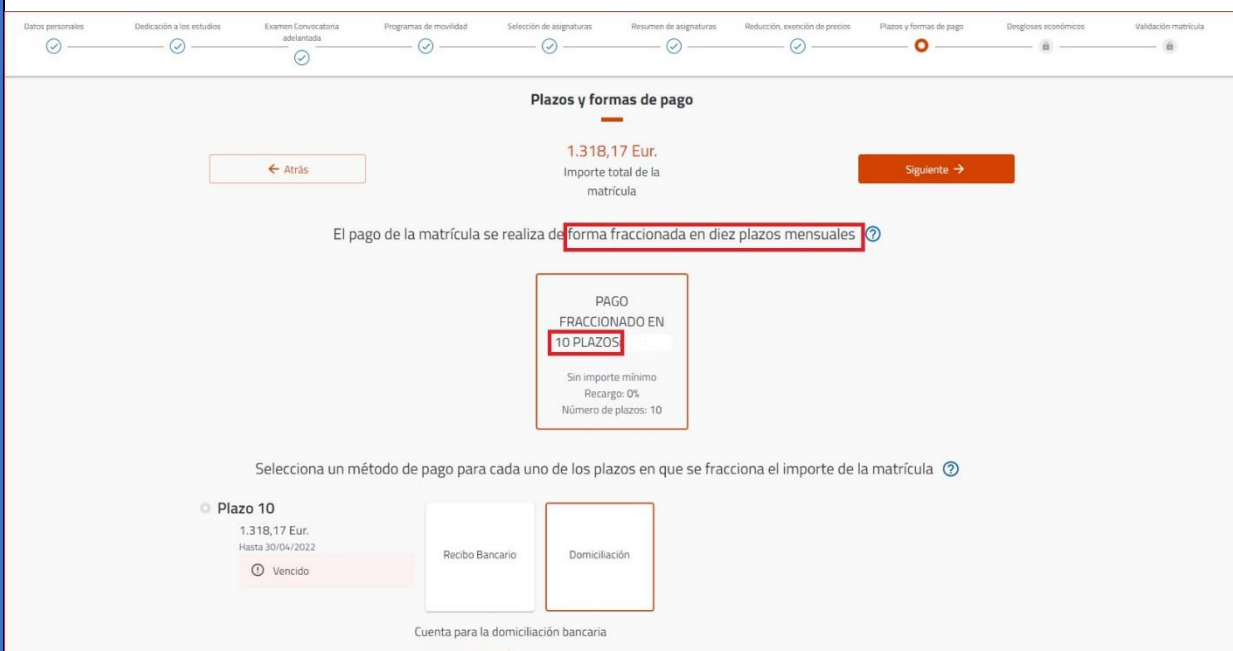
Podrás optar por realizar el pago mediante domiciliación bancaria o por recibo bancario
La UAH ofrece a los estudiantes posibilidad de realizar pago fraccionado en 10 plazos.
(Si deseas realizar el pago en un único plazo, debes contactar con tu Secretaría de Alumnos)

Formas de pago

- **Domiciliación bancaria.** Debes aportar datos bancarios de una cuenta en la que constes como titular. Cumplimenta los datos que te solicita el programa. Aportar datos bancarios supondrá la manifestación de que existe autorización por tu parte para que la Universidad realice los cobros

- **Recibo bancario,** imprime al finalizar la carta de pago para poder hacer efectivo el pago en el banco Santander, por alguno de los sistemas descritos en

[PAGO DE PRECIOS PÚBLICOS](#)



The screenshot shows the 'Plazos y formas de pago' (Payment terms and forms) section of the UAH payment system. At the top, a progress bar indicates the current step is 'Plazos y formas de pago'. The main content area displays the total amount of 1,318,17 Eur. and the option to pay in 10 installments. Below this, there are two buttons: 'Atrás' (Back) and 'Sigüiente' (Next). The text states: 'El pago de la matrícula se realiza de forma fraccionada en diez plazos mensuales'. A box highlights the 'PAGO FRACCIONADO EN 10 PLAZOS' option. Below this, it says 'Selecciona un método de pago para cada uno de los plazos en que se fracciona el importe de la matrícula'. There are two options: 'Plazo 10' (selected) and 'Recibo Bancario'. The 'Plazo 10' option shows the amount 1,318,17 Eur. and the date 'Hasta 30/04/2022'. The 'Recibo Bancario' option is also visible. At the bottom, there is a section for 'Cuenta para la domiciliación bancaria'.

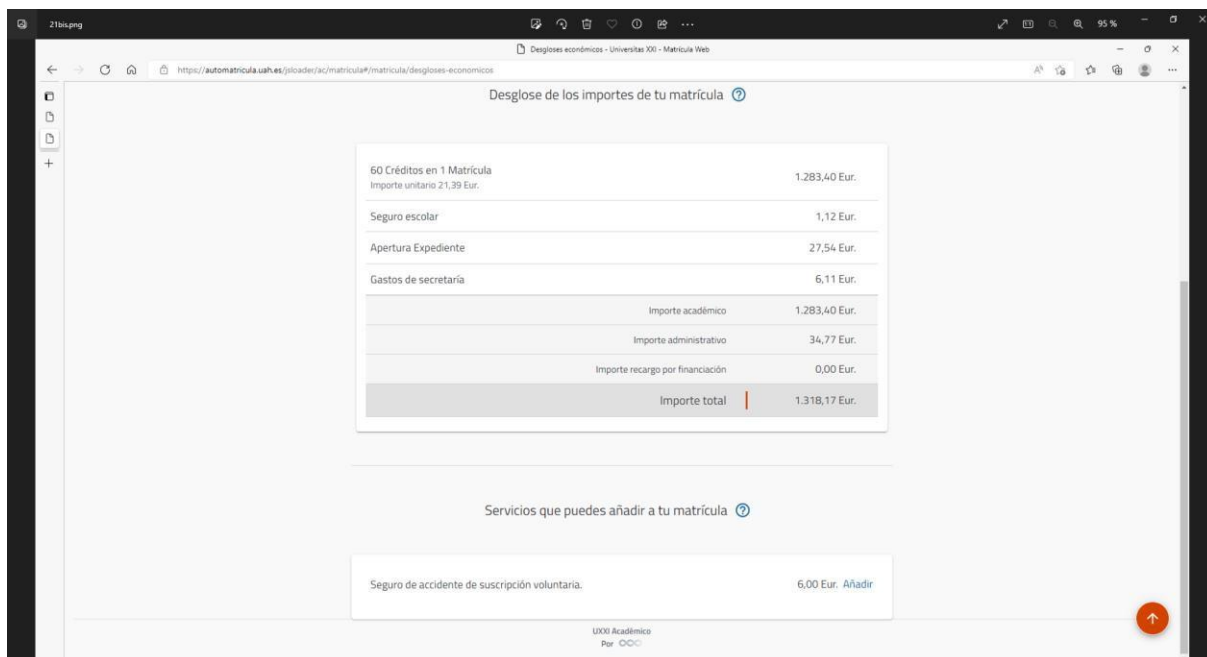
Ya casi has finalizado.

Comprueba que es correcto el desglose económico

Al final de esta pantalla, podrás añadir el Seguro de suscripción voluntaria si responde a tu deseo

[INFORMACIÓN SEGURO DE SUSCRIPCIÓN VOLUNTARIA](#)

Si existe algún error, puedes volver a las pantallas anteriores y modificar lo que consideres necesario.

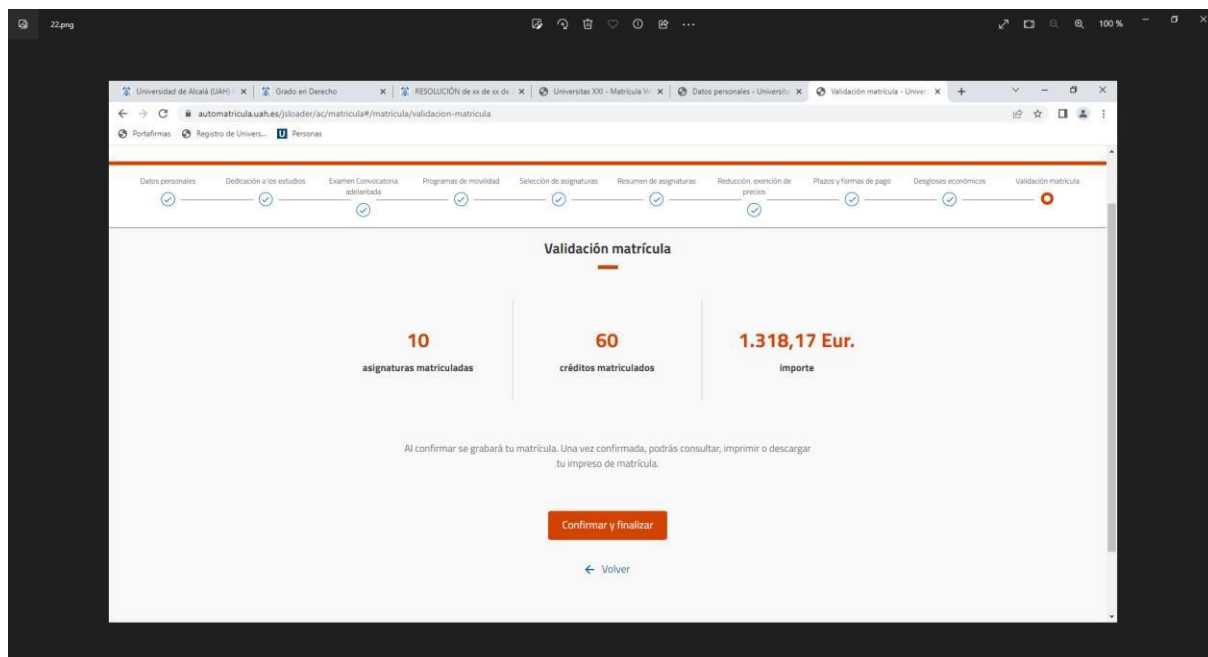


Desglose de los importes de tu matrícula	
60 Créditos en 1 Matrícula	1.283,40 Eur.
Importe unitario 21,39 Eur.	
Seguro escolar	1,12 Eur.
Apertura Expediente	27,54 Eur.
Gastos de secretaría	6,11 Eur.
Importe académico	1.283,40 Eur.
Importe administrativo	34,77 Eur.
Importe recargo por financiación	0,00 Eur.
Importe total	1.318,17 Eur.

Servicios que puedes añadir a tu matrícula	
Seguro de accidente de suscripción voluntaria.	6,00 Eur. Añadir

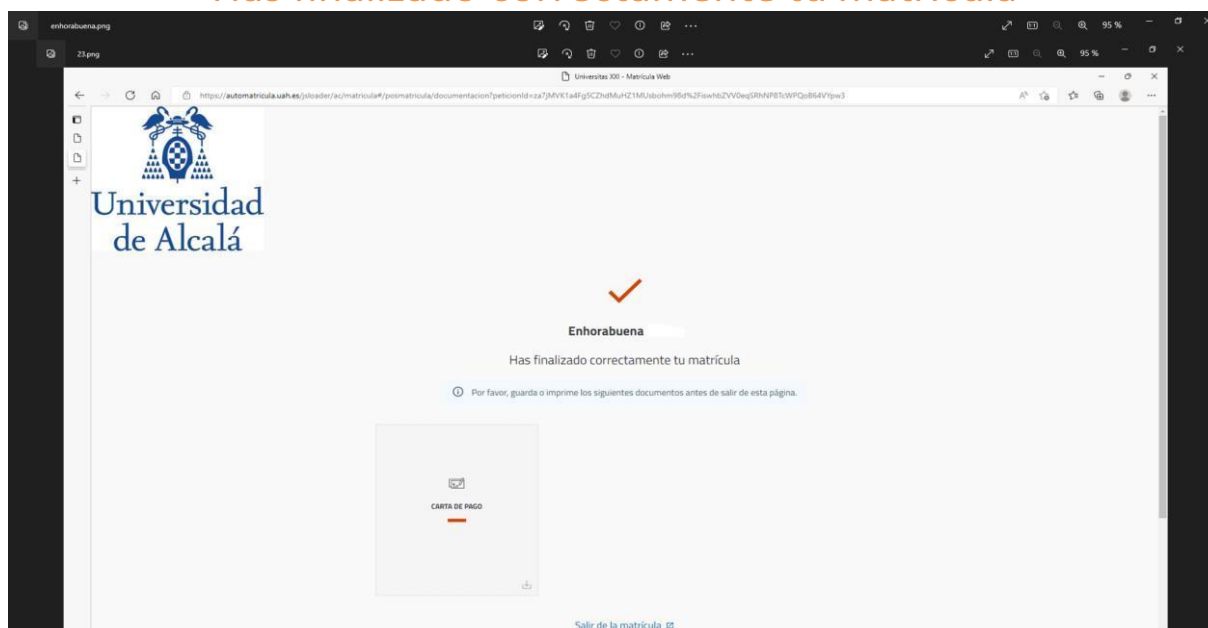
VALIDACIÓN DE MATRÍCULA

Realizada la verificación de los datos, solo queda **confirmar y finalizar**
Una vez confirmada, podrás consultar, imprimir o descargar tu impreso de matrícula. (También disponible en MI PORTAL)



Si todo ha ido bien, podrás leer el mensaje
ENHORABUENA¡¡
Has finalizado correctamente tu matrícula

FINALIZACIÓN



Por último: selecciona salir de la matrícula